



mercado
pago

| Developers

<dev>program

Instruções de certificação
Adobe Commerce (Magento)



Boas-vindas ao exame de certificação de Adobe Commerce (Magento) do Mercado Pago!

Para se tornar um integrador certificado e ter acesso a todos os benefícios do programa, você deverá passar em nosso exame on-line.

Para isso, será necessário realizar um exercício prático de implementação do Checkout Pro em uma loja hospedada na plataforma Adobe Commerce (Magento).




Requisitos

Exercício

Avaliação

Requisitos

Para ter um certificado oficial do Mercado Pago em integrações Adobe Commerce (Magento) não são necessários conhecimentos avançados em programação.



Você precisa de:

- Loja em Adobe Commerce (Magento)
- Conhecimento técnico em HTML, JavaScript, PHP, API REST, GitHub e configuração básica de servidores.

Requisitos
Exercício
Avaliação

Exercício

A empresa Loja Azul, que comercializa roupas, está finalizando a construção do seu site de e-commerce na plataforma Adobe Commerce (Magento).

Você foi contratado para implementar o Checkout Pro como solução de pagamento no atual projeto da empresa, utilizando a última versão do plugin oficial do Mercado Pago.

Além da implementação do plugin, você também precisará realizar as configurações mencionadas abaixo para, em seguida, simular um fluxo de compra completo na loja com um único produto no carrinho.



Configurações

⚙ Integrator ID

Sua integração deve ter um **Integrator ID***, que é um código único fornecido pelo Mercado Pago para identificar os desenvolvedores e agências que realizam integração com nossas soluções de pagamento. Para o exercício, use o Integrator ID de teste abaixo:

★ **dev_24c65fb163bf11ea96500242ac130004**

⚙ Meios de pagamento

A Loja Azul pediu as seguintes configurações de pagamento:

- ★ **Máximo de 3 parcelas por compra**
- ★ **Exclusão de pagamentos com cartões da bandeira Visa**

⚙ Statement Descriptor

O cliente precisa que os compradores possam identificar as compras efetuadas em seu site através dos detalhes bancários, de modo a reduzir estornos.

⚙ Vencimento do pagamento

O cliente deseja que os seus compradores **necessariamente realizem o pagamento dentro das setenta e duas (72) horas** seguintes à compra gerada.

⚙ Modo binário

O cliente deseja que os status dos pagamentos sejam somente aprovado ou recusado. Quando um cartão (crédito ou débito) é utilizado, portanto, ele solicita a **ativação do modo binário**.

*Para este exercício, você usará um Integrator ID de teste. Lembre-se de que, **ao receber a aprovação no exame, você receberá o seu próprio Integrator ID**, isto é, o seu código único de identificação como integrador certificado.

Configurações

Test User - Vendedor

Para simular o fluxo de compra, você deverá usar um usuário de teste como vendedor.

★ **Access Token:**

APP_USR-334491433003961-030821-12d7475807d694b645722c1946d5ce5a-725736327

★ **Public Key:** APP_USR-6096a634-0b35-452c-94c9-a18adb8ffb15



Informações do comprador

Para a simulação de compra, use os dados abaixo para preencher as informações do comprador:

★ **Nome e sobrenome:** Lalo Landa

★ **Email:** test_user_92801501@testuser.com

★ **Telefone** (insira um número de telefone válido em seu país. Ex: 11 12345-6789)

★ **Endereço:** Rua Falsa 123

★ **CEP** (insira um CEP válido em seu país)

Para simular o fluxo de compra corretamente, você deverá usar um de nossos cartões de teste abaixo.
Lembre-se de que pagamentos com Visa não serão aceitos.


Cartões de Teste

Cartão	Número	Código de segurança	Data de vencimento
Mastercard	5031 4332 1540 6351	123	11/25
Visa	4235 6477 2802 5682	123	11/25
American Express	3753 651535 56885	1234	11/25

Ao preencher os dados de pagamento, **adicione APRO** antes do nome do titular do cartão para que ele seja aprovado.
(APRO Lalo Landa)

Para ajudar

Para auxiliar na execução do exame, consulte as documentações da nossa plataforma Mercado Pago Developers.



 [Plugin Mercado Pago para Adobe Commerce \(Magento\)](#)

 [Repositório GitHub](#)

 [POST - API Preferência](#)

 [GET - API Payments](#)

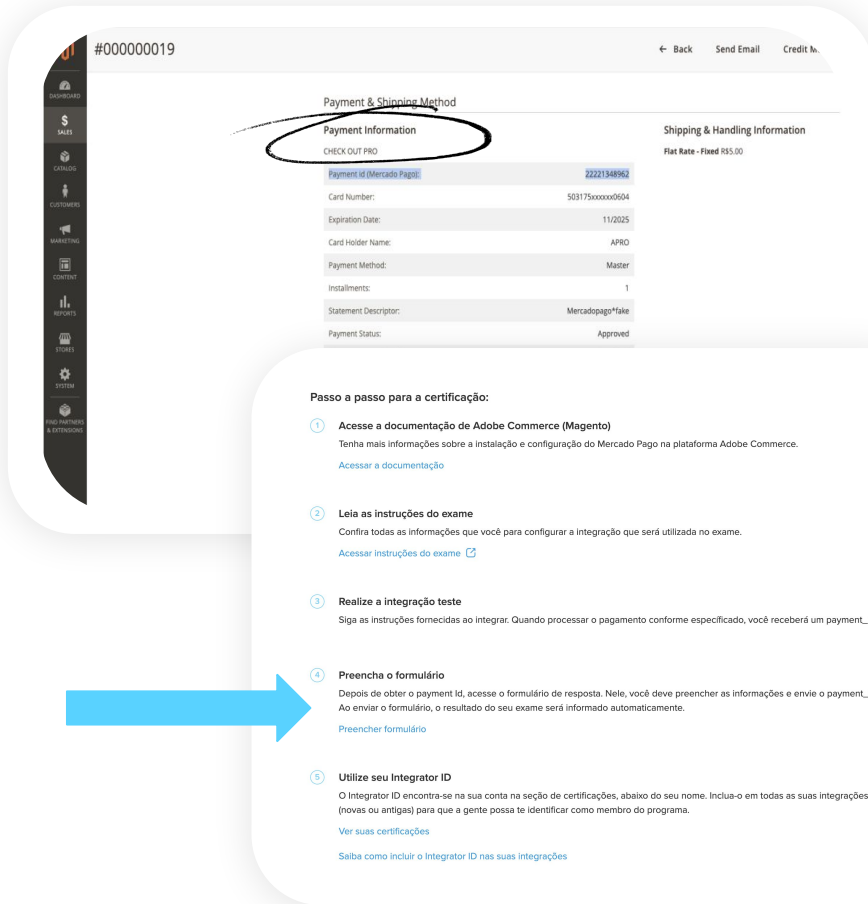
 [Integração Checkout Pro](#)

Requisitos
Exercício
Avaliação

Payment ID

Depois de simular um **fluxo completo de compra** na loja Adobe Commerce (Magento) que você integrou, localize o **Payment ID** do pedido para a próxima etapa da certificação.

Para isso, basta acessar a **seção de pedidos** da loja, selecionar a compra teste realizada e procurar pelo identificador da transação na seção de Campos Personalizados.



#000000019

← Back Send Email Credit In...

Payment & Shipping Method

Payment Information

CHECK OUT PRO

Payment ID (Mercado Pago): 2221348962

Card Number: 503175xxxxxx0604

Expiration Date: 11/2025

Card Holder Name: APRI

Payment Method: Master

Installments: 1

Statement Descriptor: MercadoPago*fafe

Payment Status: Approved

Shipping & Handling Information

Flat Rate - Fixed R\$5.00

Passo a passo para a certificação:

- Acesse a documentação de Adobe Commerce (Magento)**
Tenha mais informações sobre a instalação e configuração do Mercado Pago na plataforma Adobe Commerce.
[Acessar a documentação](#)
- Leia as instruções do exame**
Confira todas as informações que você deve para configurar a integração que será utilizada no exame.
[Acessar instruções do exame](#)
- Realize a integração teste**
Siga as instruções fornecidas ao integrar. Quando processar o pagamento conforme especificado, você receberá um payment_id.
- Preencha o formulário**
Depois de obter o payment_id, acesse o formulário de resposta. Nele, você deve preencher as informações e enviar o payment_id. Ao enviar o formulário, o resultado do seu exame será informado automaticamente.
[Preencher formulário](#)
- Utilize seu Integrator ID**
O Integrator ID encontra-se na sua conta na seção de certificações, abaixo do seu nome. Inclua-o em todas as suas integrações (novas ou antigas) para que a gente possa te identificar como membro do programa.
[Ver suas certificações](#)
[Saiba como incluir o Integrator ID nas suas integrações](#)

A avaliação

Os principais pontos a serem avaliados são:

- ★ Correta configuração da versão mais recente do plugin Mercado Pago;
- ★ Integralidade das preferências de pagamento de acordo com as informações inseridas no momento da simulação;
- ★ Inserção do Integrador ID;
- ★ Adição de um único produto no carrinho;
- ★ **Payment ID válido.**

OS SEUS DADOS

Ficha técnica Developer

Preencha sua ficha técnica como Desenvolvedor Certificado Mercado Pago. Queremos te conhecer melhor para potencializar seus desenvolvimentos.

Tipo de serviço principal
Desenvolvimento

Serviços adicionais
Logística/tentos

Para quais países você oferece seus serviços?
Brasil

Web Site (URL)
ZXXXX

Case de sucesso (URL)
XXXXX

Como você implementa um e-commerce?
Vtex

Das seguintes linguagens de programação, quais você domina?
PHP

ENVIO DO ID DE PAGAMENTO

Certificação de Adobe Commerce (Magento)

Em primeiro lugar, agradecemos pelo tempo disponibilizado para realizar nosso teste e se tornar um Desenvolvedor Certificado Mercado Pago. Preencha o formulário a seguir após finalizar a integração e os testes. Muito obrigado e sucesso!

Recebeu a notificação de pagamento? Nos informe o **payment_id** *

O payment_id é o identificador do pagamento. Por exemplo, se você recebe "data": {"id": "9999999999"}, o payment_id será 9999999999

[Voltar](#) [Avançar](#)

No formulário de resposta, solicitamos o **payment_id** gerado pelo Mercado Pago

Depois de obter o payment ID, acesse o formulário de resposta na página da certificação Adobe Commerce (Magento).



É hora de se tornar um especialista Mercado Pago em lojas Adobe Commerce (Magento)



mercado
pago

| Developers

Até mais!